

Microsoft Whiteboard za velika podjetja

S prostoročnim neskončnim digitalnim platnom ostanite povezani s sodelavci kjer koli.

Premaknite se v izbirnik tabel

Oglejte si shranjene table, ki ste jih ustvarili vi ali pa so jih drugi dali v skupno rabo z vami.

Predloge

Zbirajte zamisli, odpravljajte težave, načrtujte projekte in organizirajte opravila z več strukture.

Samolepljivi listek

Je odličen način za organizacijo misli, zbiranje zamisli, označevanje tem in sodelovanje.

Olepšanje rokopisa

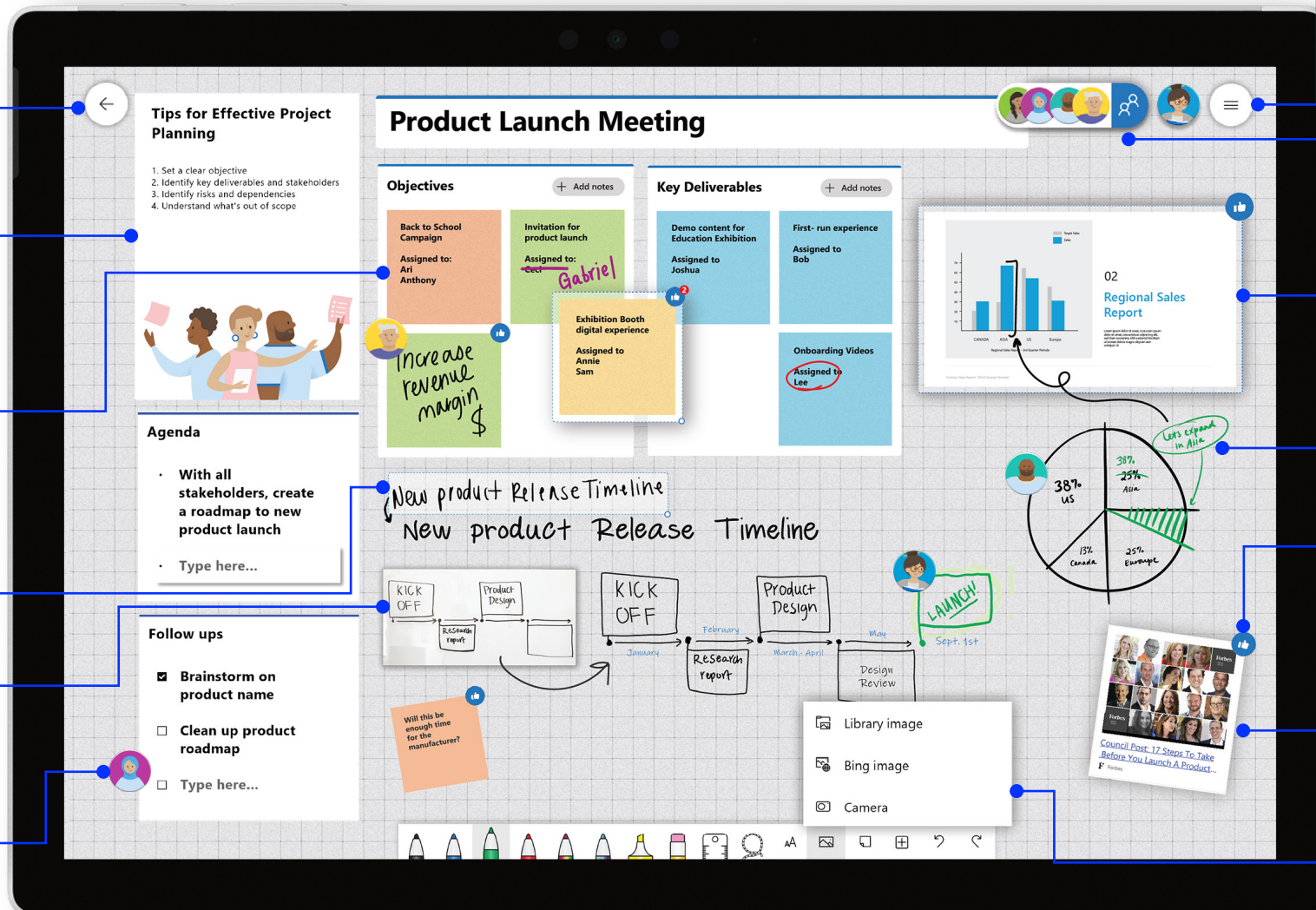
Aplikacija Whiteboard omogoča boljše berljivost rokopisa.

Slike zajema rokopisa

Slike risb pretvorite v digitalni rokopis.

Sprotno sodelovanje

Sodelavci lahko na neskončnem platnu prispevajo zamisli in še marsikaj, in sicer ne glede na svojo lokacijo.



Nastavitve

Prilagodite ozadje table in izvozite svoje table prek povzetka e-pošte ali v aplikacijo Teams.

Povabi

Izvajajte iskanja, povabite druge k sodelovanju in upravljajte njihovo zmožnost branja in pisanja na tabli.

Vstavljanje dokumentov

Izvedite iskanje slik v brskalniku Bing, uporabite svojo kamero ali pa naložite lokalne slike na svojo tablo.

Prilagajanje peres in dodajanje rokopisa

Različne oblike, debeline in barve peres skrbijo, da je vse organizirano.

Odzivanje na predmete na tabli

Sodelavci se lahko vključijo in sodelujejo z odzivi v živo.

Hiperpovezave

S kopiranjem hiperpovezave v brskalniku in njenim neposrednim lepljenjem na tablo lahko izvedete pretvorbo v predogled URL, ki ga je mogoče klikniti.

Vstavljanje slik

Vstavite posnetke dokumentov aplikacij PowerPoint in Word ter datotek PDF na platno

Microsoft Whiteboard za velika podjetja

Za dostop do polne funkcionalnosti izkušnje aplikacije Whiteboard z največ funkcijami poskrbite, da aplikacijo Whiteboard odprete v aplikaciji sistema Windows 10 ali aplikaciji sistema iOS.

Predloga

Aplikacija Whiteboard zagotavlja retrospektivo, zbiranje zamisli, načrtovanje sprintov in številne druge predloge. Ustvarite predlogo v meniju za vstavljanje.

Zagotovite dnevni red

Naslove, kot je »dnevni red«, je mogoče urejati. Dvokliknite ali pa pritisnite in pridržite besedilo, da ga uredite.

Glasujte z odzivi

Uporabite odzive samolepljivih listkov za glasovanje o vsebini. Tapnite ali kliknite mrežo samolepljivega listka, da izvedete razvrstitev po številu odzivov.

Barvno kodiranje

Z barvami samolepljivih listkov označite, kdo jih je ustvaril, ali pa združite vsebino. Tapnite ali kliknite samolepljivi listek za spreminjanje njegove barve.

The Four Rules Of Brainstorming

1. Focus on quantity
2. No criticism
3. Encourage wild ideas
4. Combine and improve ideas

Agenda

- Create sticky notes for your teams Q2 goals and ideas
- Discuss top priority items
- Type here...

Follow ups

- ☐ Gabriel get with legal to discuss photo usages
- ☐ Type here...

Q2 Marketing Strategy Brainstorming

Ideas

- Video Production:**
4 Youtube videos
-how to
-customer reviews
-new products
- Email marketing**
Mother's Day e-mail blast
20% off
- Update website headers to match branding**
ASAP
- Influencers to reach out to:**
@law_andre
@blah_blank
@gurufoods
- Add new products to site for launch**
Launch MAY 18'
- Social Media Q2 focus:**
-Spring
-happiness
-mothers
- GIFs for Mother's Day**
- Embed new Youtube links**
- Sponsored ads on**
5-7 different ads released bi-weekly
- Create slide show timelapse of new products**
- Figure out new call out buttons**
- Photoshoot of new products!**
schedule for 05/14

Teams:

- Digital Marketing**
Gabriel
Sam
Aijlal
- Content Designers**
Andre
Anila
Anna
- UX/UI Design**
Hannah
Bob
Xiangne

Email Summary

To: xiangtao@me.com

Q2 Marketing Strategy

Invited to board
xiangtao@me.com, a.lawsome@me.com

Recent contributors
Hannah Haynes, Andre Lawson, Ana Bowman

Agenda

- Create sticky notes for your teams Q2 goals and ideas
- Discuss top priority items

Follow ups

- Gabriel get with legal to discuss photo usages

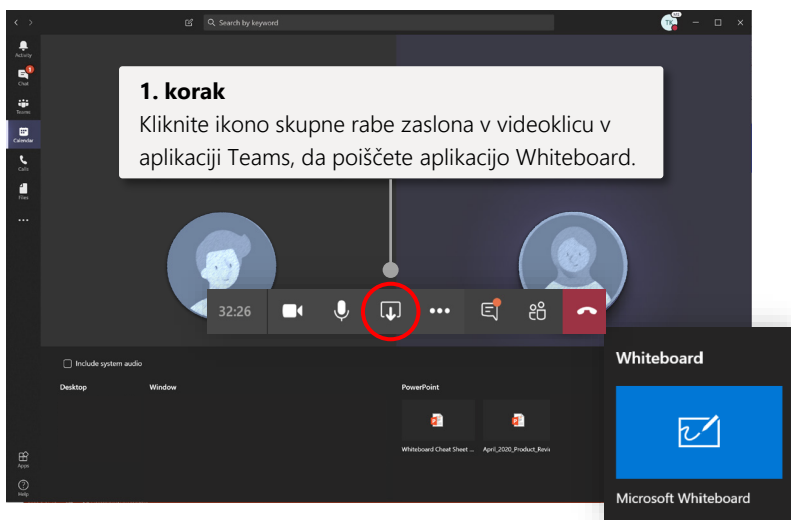
Send email

Microsoft Whiteboard za velika podjetja

Aplikacija Whiteboard v aplikaciji Teams vam omogoča sprotno sodelovanje z navideznim srečanjem.

Zagon nove aplikacije Whiteboard v aplikaciji Teams

V klicu aplikacije Teams lahko z le nekaj kliki preprosto zaženete novo izvedbo aplikacije Whiteboard.

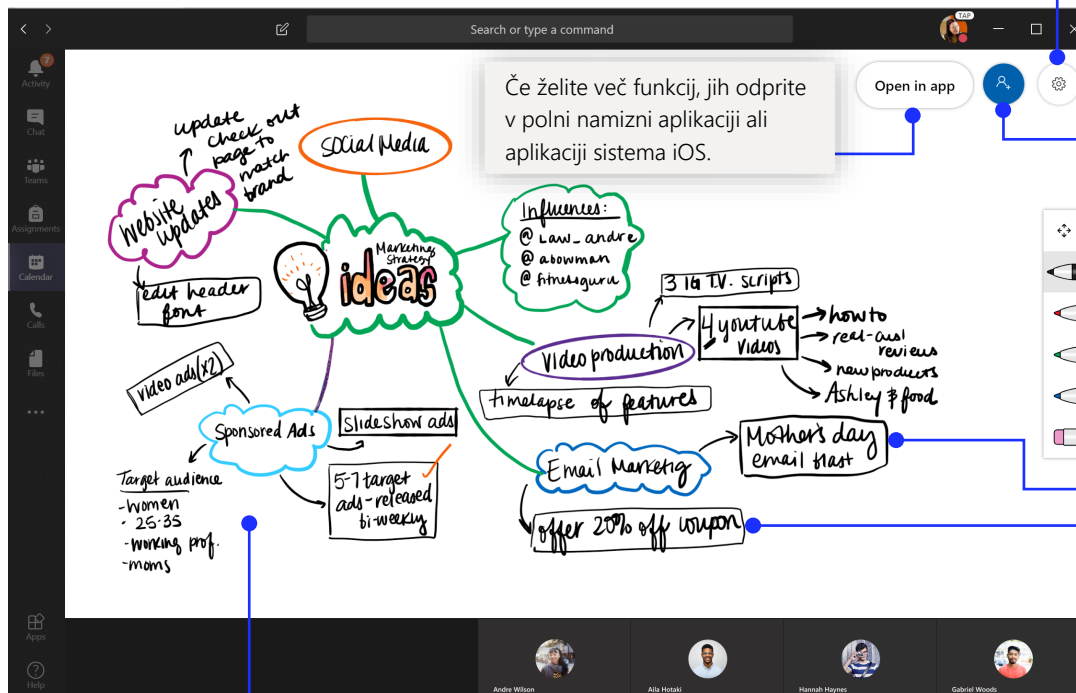


2. korak

Kliknite logotip aplikacije Whiteboard, da zaženete tablo v skupni rabi v klicu v aplikaciji Teams.

Uporaba aplikacije Whiteboard s skupino

Sodelujte sproti s sodelavci z zmogljivostmi pisanja s peresom prek aplikacije Teams.



3. korak

Kliknite logotip aplikacije Whiteboard, da zaženete tablo v skupni rabi v klicu v aplikaciji Teams.

Nastavitev

Tablo izvozite v sliko in naredite še marsikaj drugega.

Skupna raba

Kliknite tukaj, če želite pridobiti povezavo do table za skupno rabo v spletu.

Povečava in panoramsko pomikanje

Platno povečujete ali pomanjšujete oz. ga premikajte. Do platna lahko dostopajo vsi udeleženci srečanja.

Sprotno sodelovanje

Sodelavci lahko na neskončnem platnu prispevajo zamisli in še marsikaj ne glede na to, kje so.

Rokopis

Rokopis z različnimi barvami. Izbirate lahko med enoličnimi barvami za razlikovanje med prispevki na tabli.

Microsoft Whiteboard za velika podjetja

Aplikacija Whiteboard se izvaja v našem varnem oblaku

Vse table, ki jih ustvarite ali na katere ste povabljeni, se samodejno shranjujejo v oblak ter lahko do njih nemoteno dostopate v izbirniku tabel v vseh svojih napravah in spletu. Ustvarjajte table, jih dajajte v skupno rabo, se jim pridružite, jih izvažajte ter jim dodajajte naslove na eni lokaciji, ki omogoča preprosto premikanje.

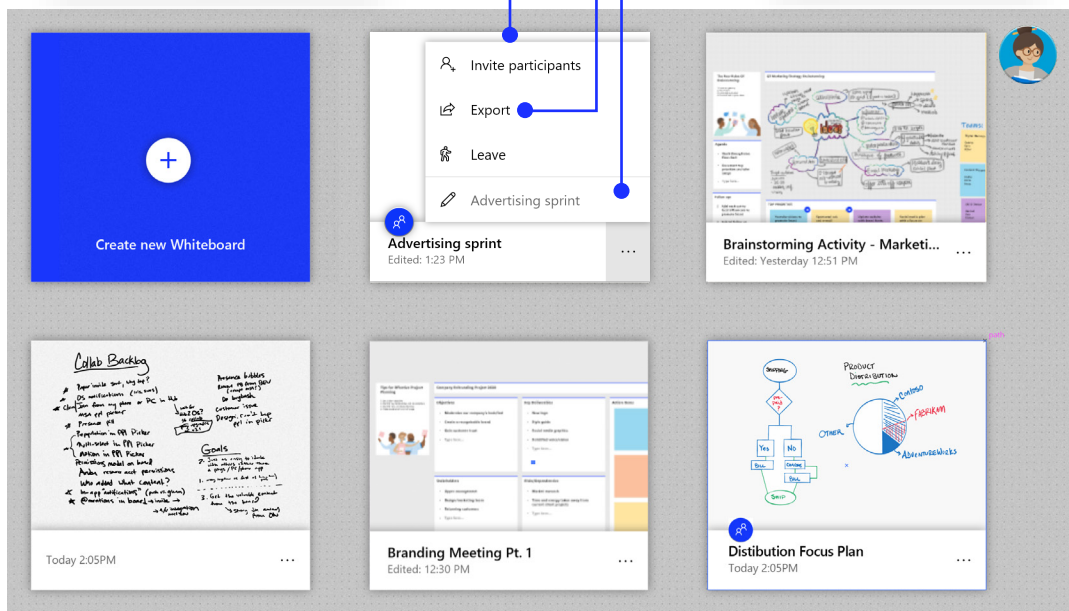
Na tablo povabite druge osebe

Na svoje table povabite udeležence in jih dodajte.

Izvoz table

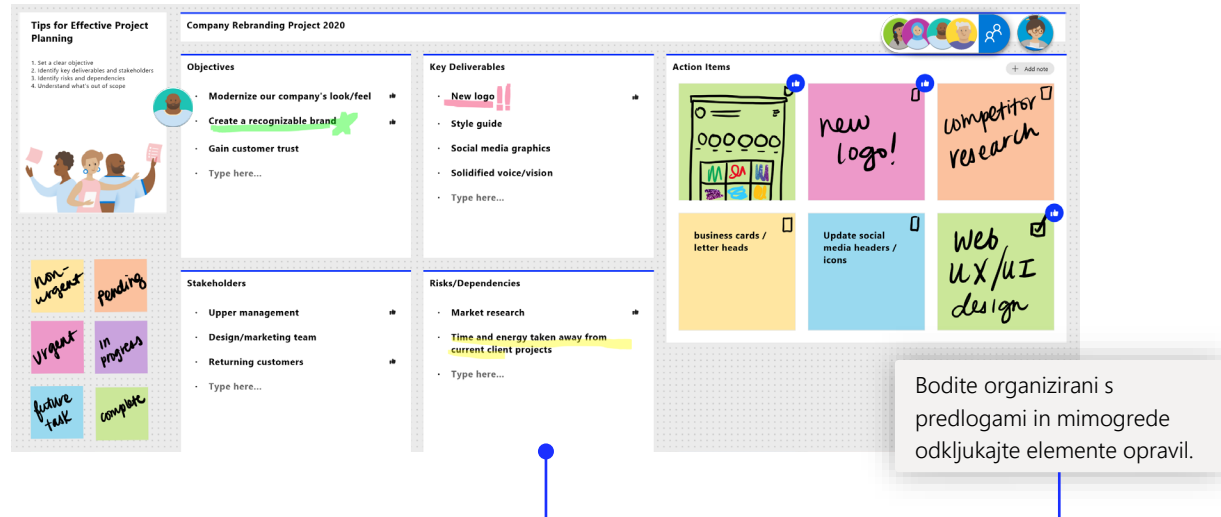
Tablo izvozite v sliko in naredite še marsikaj drugega.

Tabli dodajte naslov
Prilagodite naslove tabel.



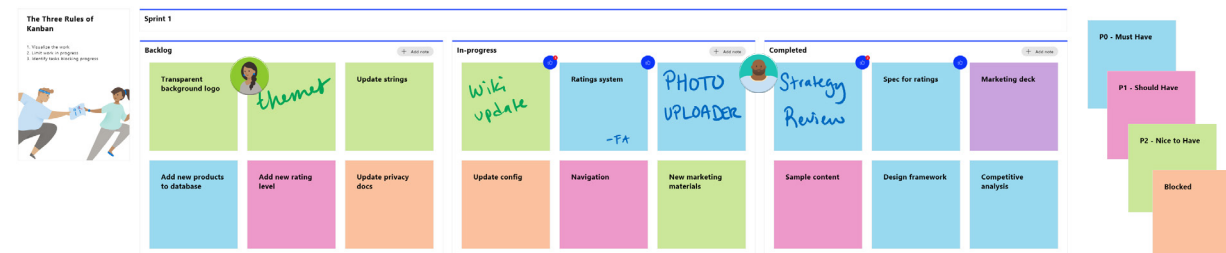
Načrtovanje projekta

Ostanite organizirani vsak teden s predlogami, zasnovanimi za učinkovita srečanja.



Srečanje Sprint

Priljubljena predloga, ki jo skupine uporabljajo za ohranitev organiziranosti pri dostavi izdelkov!

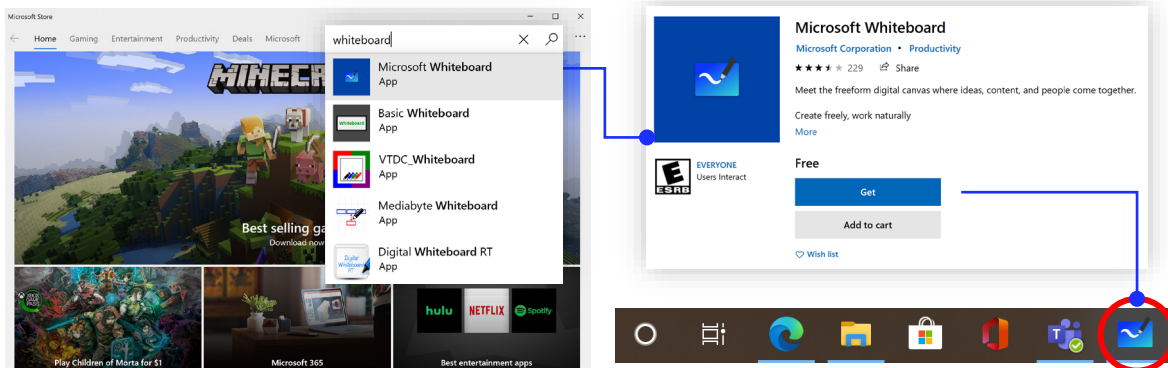


Microsoft Whiteboard za velika podjetja


Dodajanje aplikacije Whiteboard v računalnik

Aplikacija Whiteboard je na voljo za prenos v trgovini Microsoft Store v sistemu Windows 10 in v trgovini App Store za iPhone in iPad.

Prenos sistema
Windows 10

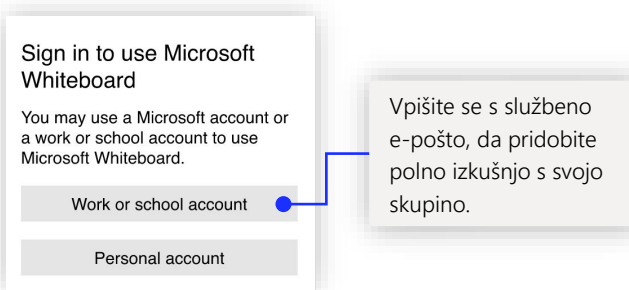


Prenos iOS



Vpis za velika podjetja

Oglejte si našo [stran za podporo](#), da pridobite navodila za začetek uporabe aplikacije Whiteboard za svojo organizacijo.



Vpišite se s službeno e-pošto, da pridobite polno izkušnjo s svojo skupino.

Nadaljnji koraki v zvezi z aplikacijo Microsoft Whiteboard

Delo na daljavo je postalo novi standard. Tukaj je na voljo nekaj uporabnih povezav do člankov z navodili za [oddaljeno učenje](#) in delo v aplikaciji [Teams](#).

Če želite dodatno podporo v aplikaciji Microsoft Whiteboard, si oglejte uporabne članke o podpori, ki so na voljo spodaj:

- [Pomoč](#) za Microsoft Whiteboard
- Omogočite aplikacijo Microsoft Whiteboard za svojo [organizacijo](#)
- Aplikacija Whiteboard [v srečanju v aplikaciji Teams](#)
- Omogočite Microsoft Whiteboard v [Surface Hub](#)

Pridobite druge vodnike za hitri začetek

Obiščite našo [spletno stran v storitvi YouTube](#) ali naše [spletno mesto](#) in izvedite, kako lahko na več načinov uporabljate aplikacijo Whiteboard.

SUBSCRIBE