

Microsoft Whiteboard לארגונים

הישאר בקשר עם העמיתים שלך מכל מקום בעזרת בד הציור הדיגיטלי הבלתי מוגבל, בעל הצורה החופשית.

הגדרות

התאם אישית את הרקע של הלוח שלך, ויצא את הלוחות שלך דרך סיכום דואר אלקטרוני או אל Teams.

הזמן

בצע חיפוש, הזמן אחרים לשתף פעולה ונהל את היכולת שלהם לקרוא ולכתוב על-גבי הלוח.

הוסף מסמכים

בצע חיפוש תמונות ב-Bing, השתמש במצלמה שלך או העלה תמונות מקומיות ללוח שלך.

התאם אישית עטים והוסף דיו

מגוון של צורות, דרגות עובי וצבעים של עטים כדי לשמור על סדר וארגון.

הגב לאובייקטים על-גבי הלוח

עמיתים לעבודה יכולים לערב אחרים ולשתף אתם פעולה באמצעות תגובות חיות.

היפר-קישורים

העתקת היפר-קישור מדפדפן והדבקתו ישירות בלוח הציור יכולה להפוך לתצורה מקדימה של כתובת ה-URL, שניתן ללחוץ עליה.

הוסף תמונות

הוסף לבד הציור תמונות של מסמכי PDF, Word, PowerPoint

נווט אל בורר הלוחות

הצג את הלוחות השמורים שנוצרו על-ידיך או ששותפו אתך.

תבניות

בצע סיעור מוחות להשגת רעיונות, פתור בעיות, תכנן פרויקטים וארגן משימות באופן מובנה יותר.

פתק נדבק

דרך נהדרת לארגן מחשבות, לבצע סיעור מוחות, לסמן נושאים ולשתף פעולה.

שיפור מראה הדיו

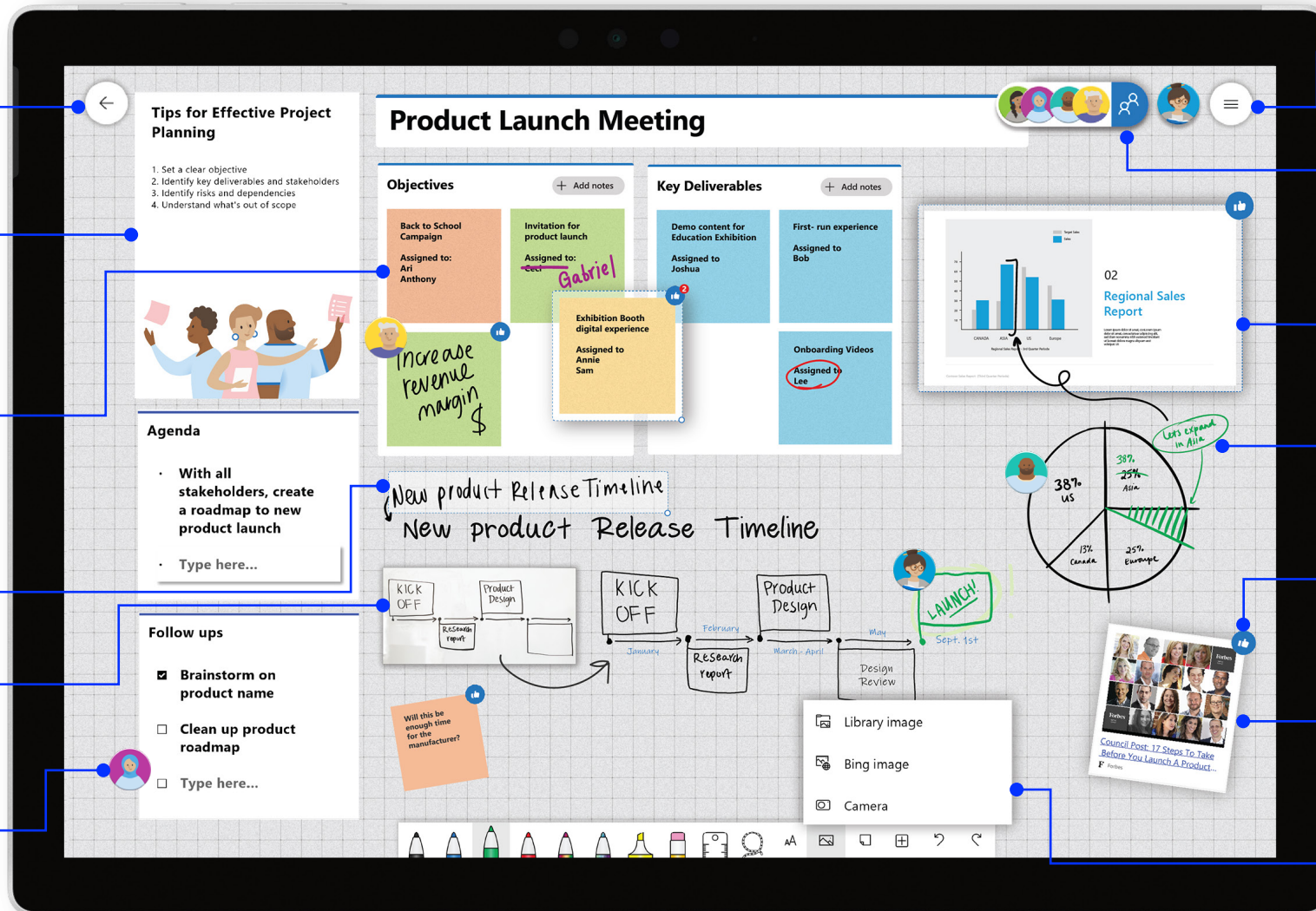
Whiteboard עוזר להפוך את כתב היד לקריא יותר.

תמונות לכידת דיו

המר תמונות של ציורים לדיו דיגיטלי.

שיתוף פעולה בזמן אמת

עמיתים לעבודה יכולים לתרום רעיונות ועוד בכל מקום בבד הציור האינסופי.



Microsoft Whiteboard לארגונים

כדי לגשת לפונקציונליות המלאה של החוויות העשירות ביותר בתוכן של Whiteboard, הקפד לפתוח את Whiteboard באפליקציית Win10 או באפליקציית iOS.

תבנית

Whiteboard מספק תבניות רטרופקטיבה, סיפור מוחות, תכנון סככים ותבניות רבות אחרות. צור תבנית מתפריט ההוספה.

ספק מקרא

ניתן לערוך את הכותרות, כגון "מקרא". לחץ לחיצה כפולה או ממושכת על הטקסט כדי לערוך אותו.

הצבע באמצעות תגובות

השתמש בתגובות של פתק נדבק כדי להצביע על תוכן. הקש או לחץ על הרשת של הפתק הנדבק כדי למיין לפי ספירת תגובות.

קידוד צבע

השתמש בצבעים של פתקים נדבקים כדי לציין מי יצר אותם או כדי לקבץ תוכן. הקש או לחץ על הפתק הנדבק כדי לשנות את צבעו.

The Four Rules Of Brainstorming

1. Focus on quantity
2. No criticism
3. Encourage wild ideas
4. Combine and improve ideas

Agenda

- Create sticky notes for your teams Q2 goals and ideas
- Discuss top priority items
- Type here...

Follow ups

- ☐ Gabriel get with legal to discuss photo usages
- ☐ Type here...

Q2 Marketing Strategy Brainstorming

Ideas

- Video Production:**
4 Youtube videos
-how to
-customer reviews
-new products
- Email marketing**
Mother's Day e-mail blast
20% off
- Update website headers to match branding**
*ASAP
- Influencers to reach out to:**
@law_andre
@blah_blank
@gurufoods
- Add new products to site for launch**
Launch MAY 18'
- Social Media Q2 focus:**
-Spring
-happiness
-mothers
- GIFs for Mother's Day**
- Embed new Youtube links**
- Sponsored ads on**
5-7 different ads released bi-weekly
- Create slide show timelapse of new products**
- Figure out new call out buttons**
- photoshoot of new products!**
schedule for 05/14

Teams:

- Digital Marketing**
Gabriel
Sam
Aijlal
- Content Designers**
Andre
Anila
Anna
- UX/UI Design**
Hannah
Bob
Xiang

Email Summary

To: xiangtao@me.com

Q2 Marketing Strategy

Invited to board
a.lawsome@me.com, xiangtao@me.com

Recent contributors
ענבל כץ, גיא עוז, דורית מנדלסון

Agenda

- Create sticky notes for your teams Q2 goals and ideas
- Discuss top priority items

Follow ups

- Gabriel get with legal to discuss photo usages

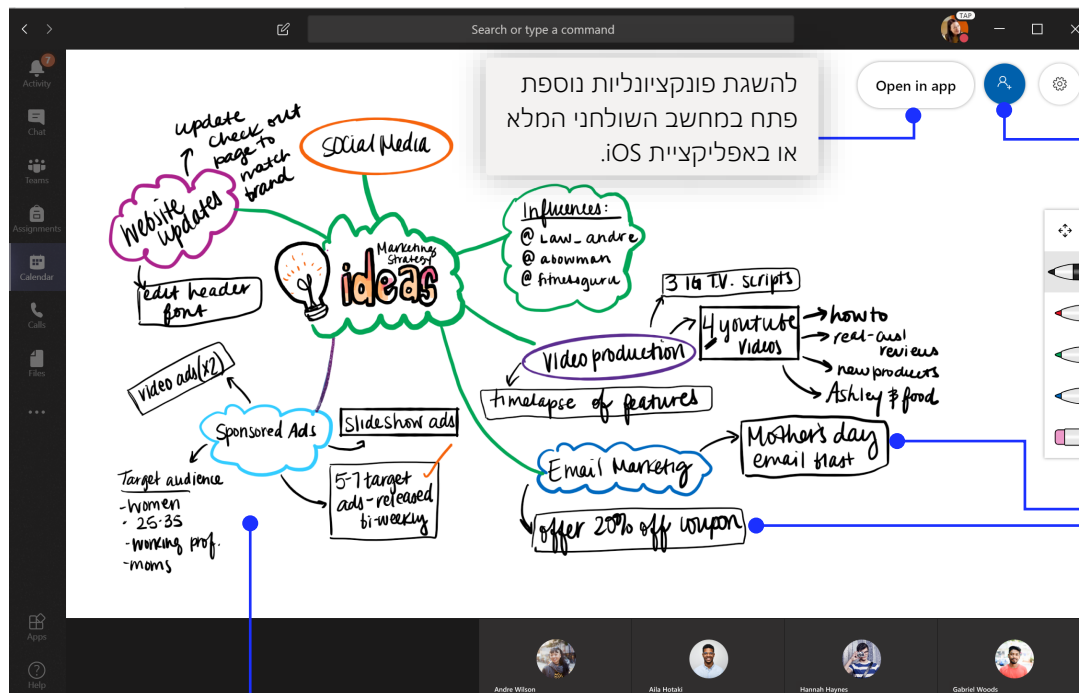
Cancel Send email

Microsoft Whiteboard לארגונים

Whiteboard ב- Teams מאפשר לך לשתף פעולה בזמן אמת עם הפגישה הווירטואלית שלך.

שימוש ב- Whiteboard עם הצוות שלך

שתף פעולה בזמן אמת עם העמיתים שלך באמצעות יכולות סימון דיו דרך Teams.



הגדרה

יצא את הלוח לתמונה ועוד.

שתף

לחץ כאן כדי לקבל קישור שיתוף באינטרנט ללוח שלך.

שנה גודל תצוגה והצמד

הגדל והקטן או הזז את בד הציוור. כל משתתפי הפגישה יכולים לגשת אליו.

שיתוף פעולה בזמן אמת

עמיתים לעבודה יכולים לתרום רעיונות ועוד בכל מקום בבד הציוור האינסופי.

סמן בדיו

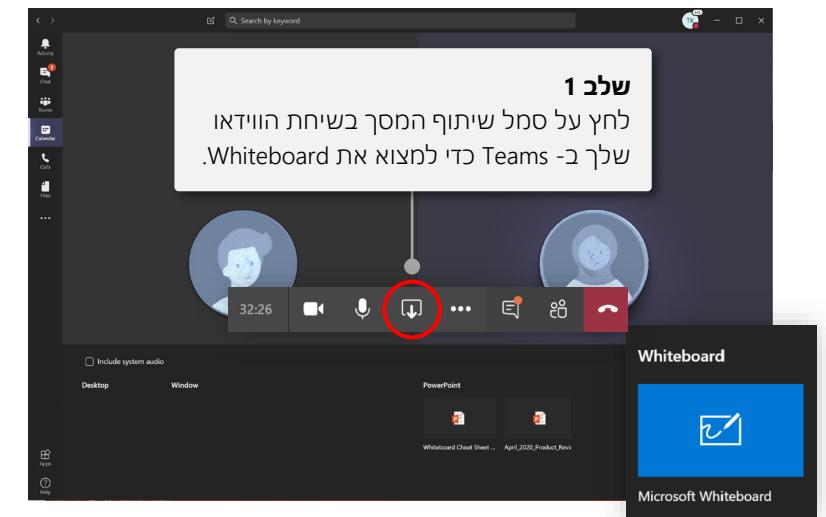
סמן בדיו עם צבעים שונים. ניתן לבחור צבעים ייחודיים כדי לבדל את התרומות שביצעת על-גבי הלוח.

שלב 3

לחץ על סמל Whiteboard כדי להתחיל לוח משותף בתוך שיחת Teams שלך.

הגדרת Whiteboard חדש ב- Teams

בתוך שיחת Teams, ניתן פשוט להתחיל לוח Whiteboard חדש בכמה לחיצות בודדות בלבד.



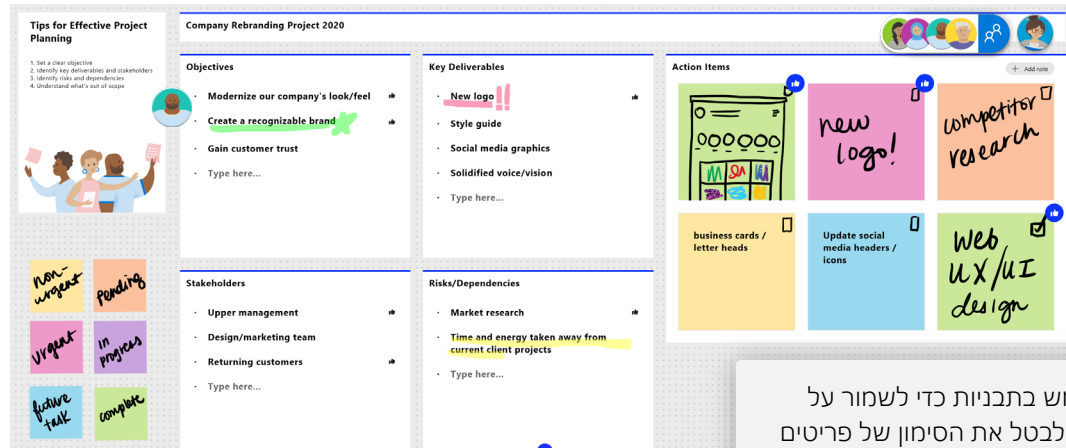
שלב 2

לחץ על סמל Whiteboard כדי להתחיל לוח משותף בתוך שיחת Teams שלך.

Microsoft Whiteboard לארגונים

תכנון פרויקטים

שמור על סדר וארגון לכל אורך השבוע עם תבניות שנועדו לפגישות אפקטיביות!



השתמש בתבניות כדי לשמור על ארגון ולבטל את הסיכון של פריטים במשימה במקביל להתקדמות שלך.

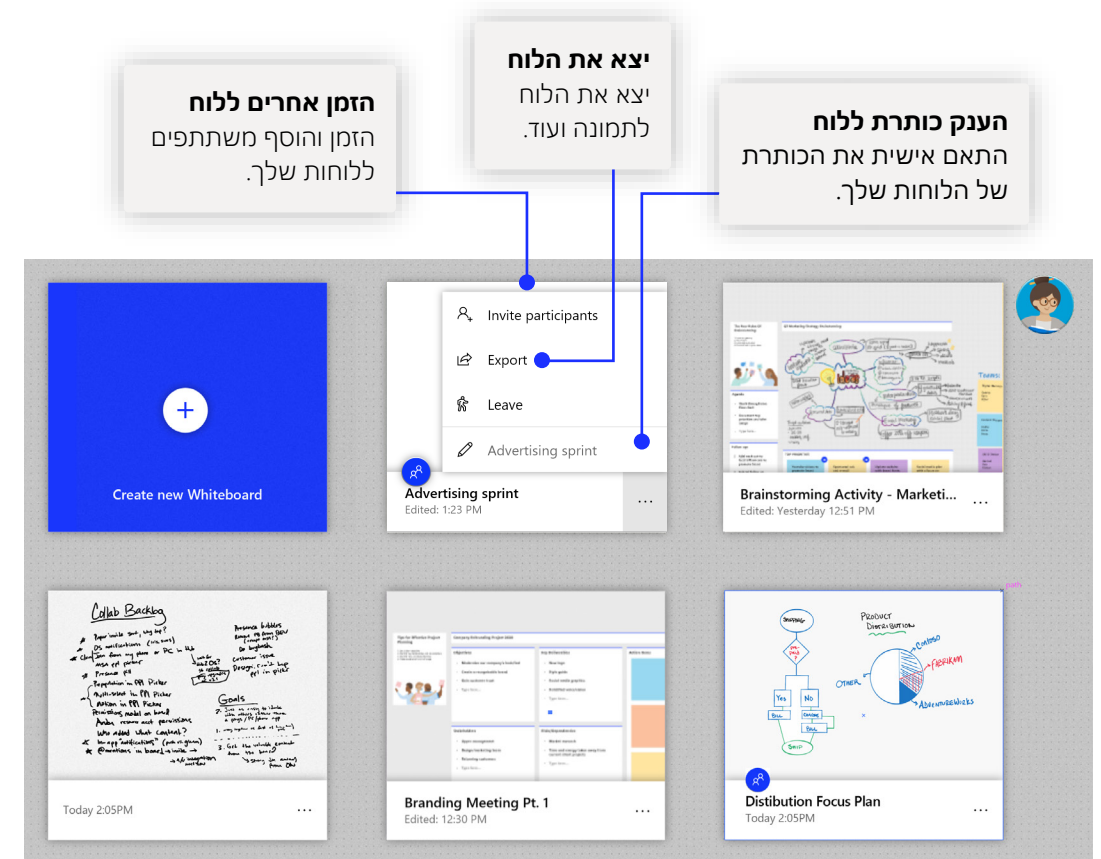
פגישת סבב

תבנית פופולרית שצוותים משתמשים בה כדי להישאר מאורגנים לגבי המוצרים המוגמרים!



Whiteboard מאוחסן בענן המאובטח שלנו

כל לוחות הציור שאתה יוצר או מוזמן אליהם נשמרים באופן אוטומטי בענן והופכים להיות נגישים בבורר הלוחות בכל המכשירים שלך ובאינטרנט בצורה חלקה. צור לוחות, שתף, צרף ויצא אותם והענק להם כותרות ממיקום אחד קל לניווט.



Microsoft Whiteboard לארגונים

השלבים הבאים עם Microsoft Whiteboard

עבודה מרוחקת הפכה להיות הנורמה החדשה. להלן כמה קישורים שימושיים למאמרים הכוללים הדרכה מסוג 'כיצד לבצע' עבור [למידה מרחוק](#) ועבודה ב- [Teams](#).

לתמיכה נוספת בנושא Microsoft Whiteboard, עיין במאמרי התמיכה השימושיים הבאים:

- [עזרה](#) בנושא Microsoft Whiteboard
- הפוך את Microsoft Whiteboard לזמין עבור [הארגון](#) שלך
- Whiteboard ב**פגישה של Teams**
- הפוך את Microsoft Whiteboard לזמין ב- [Surface Hub](#)

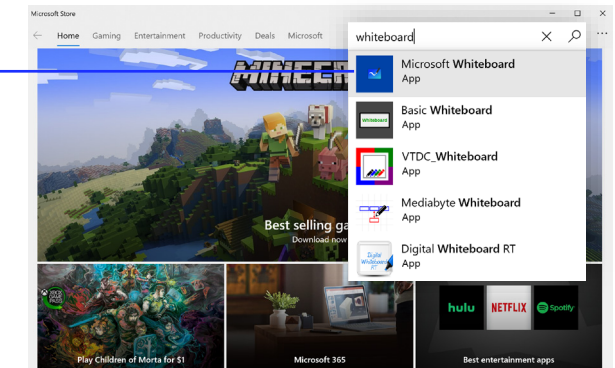
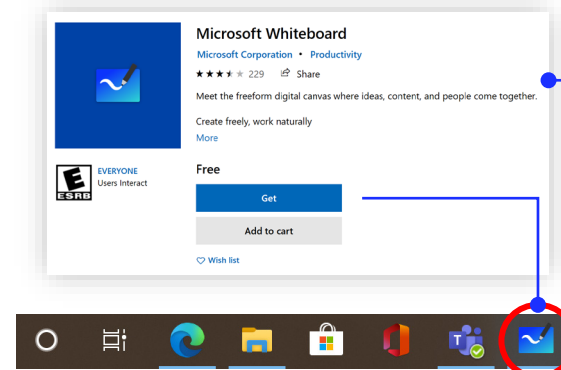
קבל מדריכי התחלה מהירה אחרים

בקר ב**דף ה-YouTube** או ב**אתר האינטרנט** שלנו כדי למצוא דרכים נוספות לשימוש ב-Whiteboard.

SUBSCRIBE

הוסף את Whiteboard למחשב שלך

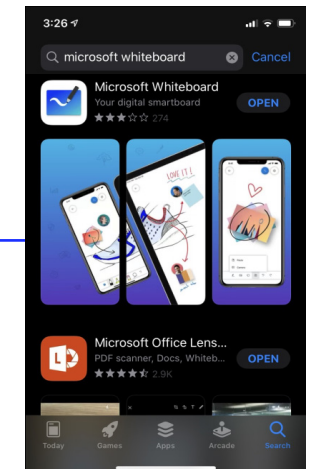

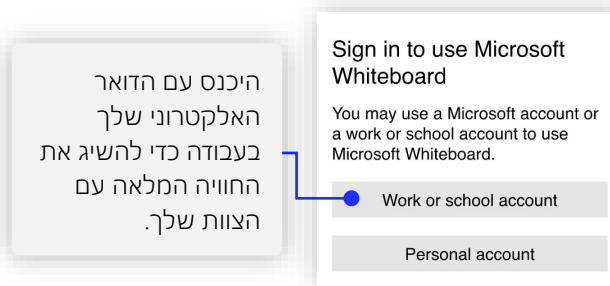
Whiteboard זמין להורדה ב- Microsoft Store ב- Windows10 וב- App Store עבור iPhone ו- iPad.



חורדה של Windows

כניסה בארגון

עיין ב**דף התמיכה** שלנו לקבלת הדרכה מסוג 'כיצד לבצע' על מנת להתחיל בעבודה עם Whiteboard עבור הארגון שלך.



חורדה של iOS